

金型えくすぷれす

新機能説明資料

追加機能 ベンディング用金型（アマダタイプ）

- ・ 高硬度ベンディング用金型 CEFH

TOP ページ最上部
ログインボタンから金型えくすぷれすへアクセスして下さい



High Quality & Technology For The Future
CONIC
Since 1976

インターネット金型資材・見積システム
金型えくすぷれす

2023年度採用情報

言語選択 ▶ ご相談 / お問い合わせ ▶ 最新情報

会社情報 ▶ パンチング金型 ▶ ベンディング金型 ▶ 産業機械 ▶ テクニカルガイド ▶ カタログ / チラシ

様々なご要望にお応えして46年。

CONICは、
板金業界のスペシャリストを目指します。

パンチング金型
オリジナル製品のご紹介。見積依頼・ご注文はこちらから

ベンディング金型
各プレスブレーキ機械メーカーに対応する金型をご提供。

産業機械
CONICで取り扱う板金加工用機械および工作機械のご紹介。

手順
1

※手順①と手順②の間にはログイン画面がありますので、予めログインに必要な情報を入力しログインする必要があります



メインメニュー ヘルプ ログアウト カート(0)

ご注文と見積依頼の2種類からご選択いただけます。

メインメニュー

カタログによるご注文
パンチプレス用金型
アマダロックタイプ、村田タイプの製品がご覧いただけます。
カタログの画像から製品をお選びください。
ご注文 オンライン見積 見積依頼

カタログによるご注文
ベンディング用金型
アマダタイプの製品がご覧いただけます。
カタログの画像から製品をお選びください。
ご注文 見積依頼

オーダーシートによるご注文
必要項目を選択入力してご注文いただけます。
異形張量、成形量はこちらからお進みください。
ご注文 オンライン見積 見積依頼

マイフォルダ
よく使う注文履歴を登録することにより、ご注文時の入力作業を簡便化することができます。
マイフォルダ

実績照会
ご注文、お見積の履歴がご覧いただけます。また、履歴を参照してのご注文が可能です。
実績照会

問合せ
何かご不明な点がございましたら、お気軽にお問い合わせください。
問合せ

履歴の製品名一覧
簡単に注文したい場合や、見直し注文した製品のクリアランス違い注文するのに便利です。
履歴の製品名一覧

お客様情報

ユーザーコード: [] 担当者ID: 00 C-POC会員 非会員

御社名: []

ご担当: []

TEL: [] FAX: []

eメール: []

お取引窓口: []

■ 当サイトは、情報保護のため「SSL暗号化通信」に対応しています。

ログアウト

©CONIC 2006 - 2014

High Quality & Technology For The Future
CONIC

手順
2

機種・種類選択画面

ご希望の金型タイプがご選択いただけます。
手順④より CEFH を選択した際の手順をご説明します。

メインメニュー ヘルプ ログアウト カート(0)

カタログ注文 > 金型タイプ選択 > 機種・形状選択 > カatalog選択 > 入力確認 > 注文一覧 > 注文詳細入力 > 注文完了

金型タイプを選んで下さい。

高硬度タイプ HRC54~60	高硬度タイプ HRC54~60	標準タイプ HRC44~50
CEFH	EURO	スタンダードシリーズ
パンチ高さ120mmタイプ ステップバンド対応金型	パンチ高さ スタンダードタイプ	パンチ高さ スタンダードタイプ
		

手順
3

©CONIC 2006 - 2014

メインメニュー ヘルプ ログアウト カート(0)

カタログ注文 > 金型タイプ選択 > 機種・形状選択 > カatalog選択 > 入力確認 > 注文一覧 > 注文詳細入力 > 注文完了

種類を選んで下さい。

☒ パンチ (ワンタッチタイプのみ)
☐ ダイ

次へ クリア 戻る

©CONIC 2006 - 2014

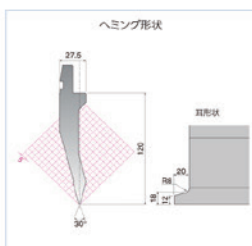
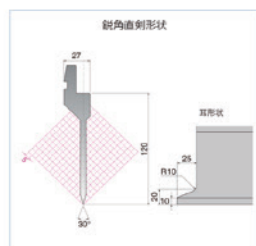
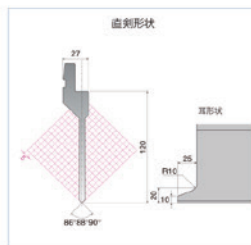
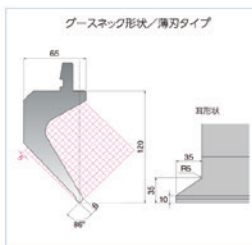
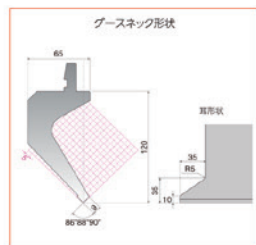
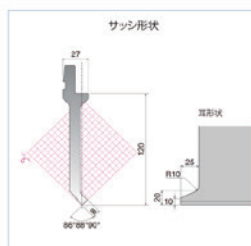
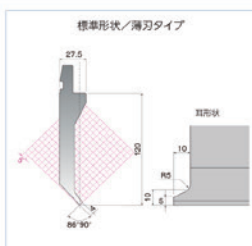
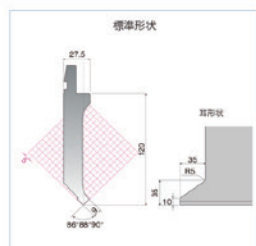
種類を選択してください。
クリックした後は（手順⑤）が表示されますので、ご希望の形状を選択ください。

手順
4

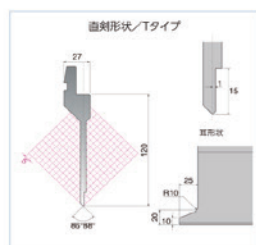
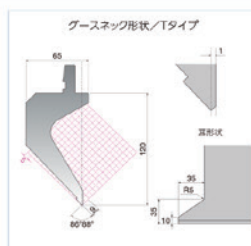
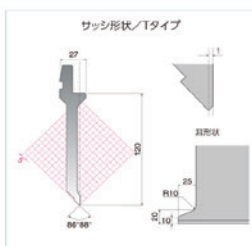
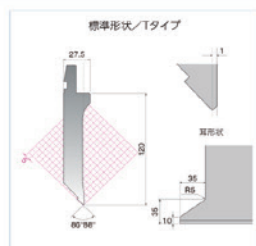
金型タイプと形状をご確認いただき、枠内をクリックしてください

形状を選んで下さい。

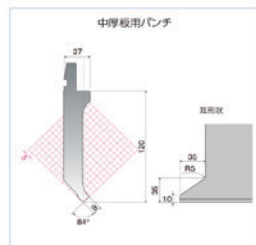
標準タイプ



Tタイプ



中厚板用パンチ



刃先角度を選んで下さい。

☐ 86° ☒ 88° ☐ 90°

角度を選択してください

次へ

クリア

戻る

©CONIC 2006 - 2014

(手順③) に戻ります

選択後、次 (手順⑥) に進みます

手順

5

カタログ選択画面

お手元の弊社カタログと同じレイアウトで作成されており
迷う事無く金型をご選択いただけます。

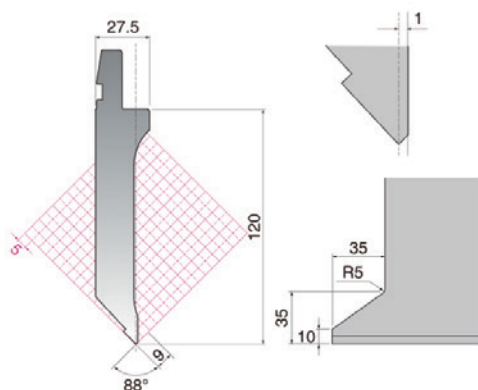
ご注文品・形状を選んで下さい。

88°

高硬度・長寿命 CEFH パンチ

刃先(成形加工部) HRC54~60
分 割/10・10・15・20・25・40・50・100・100 (合計370mm)
B分割/10・15・20・40・50・100×2・165・200 (合計600mm) ※耳形状は含まれておりません。
両 耳/右耳100・左耳100 (合計200mm)

クランプ方式



必要な数量をご入力下さい

ご依頼される金型のご使用条件に
チェックを入れて下さい

先端 R	型番	長さ	重量	数量	お手持ち型と の併用	スリット・ベンドでの ご使用
0.2	CE-T2402B	L835	17.0Kg	<input type="text"/> 本	<input type="checkbox"/> 併用する <input type="checkbox"/> 併用しない	<input type="checkbox"/> 使用する <input type="checkbox"/> 使用しない
0.2	CE-T2452B	M510	10.4Kg	<input type="text"/> 本		
0.2	CE-T2472B	SS200	4.1Kg	<input type="text"/> 本		
0.2	CE-T2482B	分割370	7.5Kg	<input type="text"/> 本		
0.2	CE-T2492B	両耳	2.8Kg	<input type="text"/> 本		
0.2	CE-TS462B	B分割	16.3Kg	<input type="text"/> 本		
0.6	CE-T2406B	L835	17.0Kg	<input type="text"/> 本	<input type="checkbox"/> 併用する <input type="checkbox"/> 併用しない	<input type="checkbox"/> 使用する <input type="checkbox"/> 使用しない
0.6	CE-T2456B	M510	10.4Kg	<input type="text"/> 本		
0.6	CE-T2476B	SS200	4.1Kg	<input type="text"/> 本		
0.6	CE-T2486B	分割370	7.5Kg	<input type="text"/> 本		
0.6	CE-T2496B	両耳	2.8Kg	<input type="text"/> 本		
0.6	CE-TS466B	B分割	16.3Kg	<input type="text"/> 本		

次へ

クリア

戻る

(手順⑦入力確認画面) へ進みます

種類選択画面 (手順④)
に戻ります

ご入力内容が取り消しできます

手順

6

入力確認画面

ご選択いただいた形状が表示されます。
内容にお間違いがないかご確認ください。

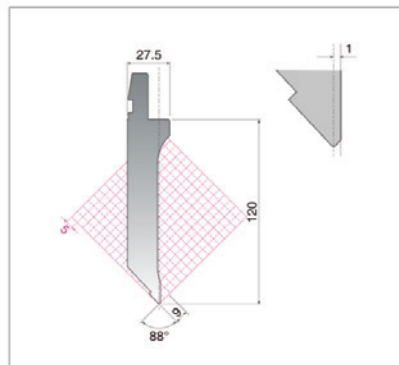
[メインメニュー](#) | [ヘルプ](#) | [ログアウト](#) | [カート \(0\)](#)

[カタログ注文](#) > [金型タイプ選択](#) > [機種・形状選択](#) > [カタログ選択](#) > **入力確認** > [注文一覧](#) > [注文詳細入力](#) > [注文完了](#)

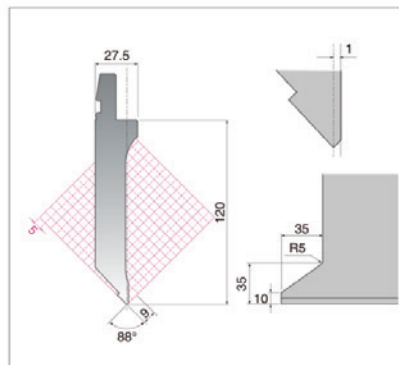
入力確認画面

CEFHSシリーズ

商品名称	CEFH 標準ﾊﾞﾝﾅ Tﾀｲﾌﾟ 88° R0.2 H=120 L835
寸法・サイズ	88° R0.2 L835
摘要	---
数量	<input type="text" value="2"/>
お手持ち型との併用	併用する
ステップベントでのご使用	使用する



商品名称	CEFH 標準ﾊﾞﾝﾅ Tﾀｲﾌﾟ 88° R0.6 H=120 両耳
寸法・サイズ	88° R0.6 両耳
摘要	---
数量	<input type="text" value="1"/>
お手持ち型との併用	併用する
ステップベントでのご使用	使用する



[決定](#) [キャンセル](#) [マイフォルダに追加する](#)

© CONIC 2006 - 2014

日頃よりご愛用の金型をマイフォルダに登録いただけます。次回のご注文時より手順を省略してご注文していただく事が出来ます

キャンセルをクリックすると（手順③）に戻ります

決定をクリックすると注文画面（手順⑧）へ進みます

手順

7

注文画面

メインメニュー ヘルプ ログアウト カート (0)

カタログ注文 > 金型タイプ選択 > 機種・形状選択 > カatalog選択 > 入力確認 > **注文一覧** > 注文詳細入力 > 注文完了

注文

CEFH

[マイフォルダ登録へ](#)

商品名	寸法・サイズ 摘要	数量	金額 (税抜き)	お届け予定日	お手持ち との併用	ステップベン トで ご使用	依頼内容
CEFH 標準ハンチタイプ 88° R0.2 H=120 L835	88° R0.2 L835	1	143,800	金型センターよりご連絡 します	併用する	使用する	削除 追加/変更
伝票計			143,800				
合計			143,800				

ご選択内容が修正できます

ご入力内容が削除できます

他の仕様を追加

(手順③)に戻って製品を新規追加
することができます

全履歴から追加

履歴の製品名から追加

マイフォルダから追加

ご注文履歴やマイフォルダから製品を追加することができます

決定

©CONIC 2006 - 2014

決定をクリックすると注文詳細入力画面 (手順⑨) へ進みます

手順

8

メインメニュー ヘルプ ログアウト カート (0)

カタログ注文 > 金型タイプ選択 > 機種・形状選択 > カatalog選択 > 入力確認 > 注文一覧 > **注文詳細入力** > 注文完了

注文詳細情報を入力してください。

ご担当者様氏名 部長 コニック太郎
メールアドレス order@conic.co.jp
電話番号 0120-0529-39
その他の仕様・特記事項

ご質問やお伝えしたいこと等ありましたら
こちらにご入力下さい

送り先情報

添付ファイル

ここをクリックするか
ファイルをドラッグ&ドロップしてください

異形状の抜型・成形用金型をご依頼の場合は、後ほど確認の図面をFAXさせて頂きまますのでご確認ください。

注文する

リセット

戻る

©CONIC 2006 - 2014

注文一覧画面 (手順⑧) に戻ります

入力が終わったら、クリックして次へ進みます

手順

9

送信完了画面

[メインメニュー](#) | [ヘルプ](#) | [ログアウト](#) | [カート\(0\)](#)

[カタログ注文](#) > [金型タイプ選択](#) > [機種・形状選択](#) > [カタログ選択](#) > [入力確認](#) > [注文一覧](#) > [注文詳細入力](#) > **注文完了**

送信完了

注文 を承りました。

折り返し弊社担当者からメールにてご連絡差し上げます。
ご利用ありがとうございました。

[メインメニューへ戻る](#)

©CONIC 2006 - 2014

送信後に気になる点やご不明な点等ございましたら、
お気軽に弊社金型センターまでお問い合わせください

手順

10